



Trova il futuro che ti cerca.

PIANO DEGLI STUDI

Presentazione e successive modifiche

PIANO DEGLI STUDI

Il piano degli studi è dato dall'insieme delle attività didattiche necessarie al conseguimento del titolo.

Il piano degli studi della laurea triennale si compone di 180 CFU, quello della laurea magistrale di 120 CFU.

QUANDO

Lo studente in regolare corso di studi deve completare il proprio piano degli studi inserendo le attività formative a scelta **entro le prime tre settimane di lezione del semestre.**


Lo studente iscritto fuori corso non può modificare il piano degli studi.

COME

Il piano degli studi deve essere compilato in Segreteria On Line (**sol.liuc.it**).

Dopo aver eseguito il login, nel «Pannello di controllo» è possibile verificare se il piano è modificabile.

Se il piano è modificabile, è possibile selezionare l'azione **«vai al piano»**.

In alternativa, è possibile visualizzare il piano degli studi selezionando nel menù  la voce «Piano di studio» e poi «Piano carriera».

Benvenuto NOME COGNOME (Matricola N.)

Benvenuto nella tua area riservata!

Dati personali

Visualizza dettagli ▶

Status studente

Visualizza dettagli ▶

Pannello di controllo

Nascondi dettagli ▼

Messaggi

Nascondi dettagli ▼

Processo	Stato	Da fare
Tasse	● situazione regolare	visualizza
Piano carriera	● modificabile	vai al piano
Appelli disponibili	● 0 appelli disponibili	
Iscrizioni appelli	● 1 prenotazione	visualizza

Mittente	Titolo	Data
Nessun messaggio		

 altri...

Note

Nascondi dettagli ▼

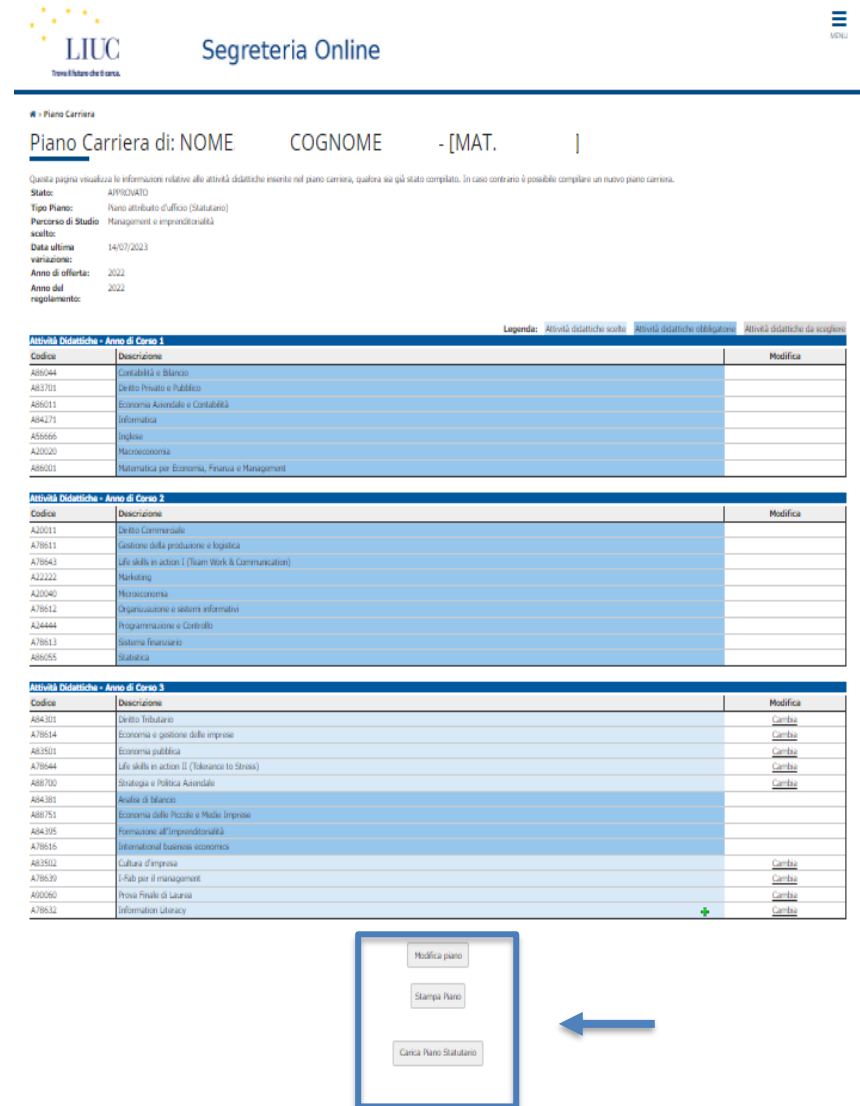
Nota

Nessuna nota

Nella schermata «Piano Carriera» il sistema mostra tutte le attività pianificate.

In fondo alla pagina è possibile selezionare:

1. «Modifica piano» per procedere con la compilazione;
2. «Stampa Piano» per generare un file .pdf del piano studi;
3. «Carica Piano Statutario» per caricare un piano SENZA scelte: il piano studi precedente viene annullato.



LIUC
Trento Università di Economia

Segreteria Online

Menu

« » Piano Carriera

Piano Carriera di: NOME COGNOME - [MAT. |]

Questa pagina visualizza le informazioni relative alle attività didattiche inserite nel piano carriera, qualora sia già stato compilato. In caso contrario è possibile compilare un nuovo piano carriera.

Stato: A1912/1410

Tipo Piano: Piano attribuito d'ufficio (Statutario)

Percorso di Studio: Management e imprenditorialità

scuola:

Data ultima variazione: 14/01/2023

Anno di offerta: 2022

Anno del regolamento: 2022

Legenda: Attività didattiche scelte Attività didattiche obbligatorie Attività didattiche da scegliere

Attività Didattiche - Anno di Corso 1

Codice	Descrizione	Modifica
A81044	Contabilità e Bilancio	
A83701	Diritto Privato e Pubblico	
A80011	Economia Aziendale e Contabilità	
A84271	Informatica	
A50666	Inglese	
A20020	Macroeconomia	
A80001	Matematica per Economia, Finanza e Management	

Attività Didattiche - Anno di Corso 2

Codice	Descrizione	Modifica
A20011	Diritto Commerciale	
A78611	Gestione della produzione e logistica	
A78643	Life skills in action I (Team Work & Communication)	
A22222	Marketing	
A20040	Microeconomia	
A78612	Organizzazione e sistemi informativi	
A24444	Programmazione e Controllo	
A78613	Sistema finanziario	
A80055	Statistica	

Attività Didattiche - Anno di Corso 3

Codice	Descrizione	Modifica
A84301	Diritto Tributario	Cambia
A78614	Economia e gestione delle imprese	Cambia
A83501	Economia pubblica	Cambia
A78644	Life skills in action II (Tolerance to Stress)	Cambia
A88700	Strategia e Politica Aziendale	Cambia
A84381	Analisi di bilancio	
A88751	Economia delle Piccole e Medie Imprese	
A84395	Formazione all'imprenditorialità	
A78616	International business economics	
A83502	Cultura d'impresa	Cambia
A78639	Il fab per il management	Cambia
A00080	Prova Finale di Laurea	Cambia
A78632	Information literacy	Cambia

Modifica piano

Stampa Piano

Carica Piano Statutario

Dopo aver selezionato «Modifica piano» il sistema chiederà una doppia conferma.

Selezionare

Modifica Piano

e poi

Prosegui compilazione Piano Carriera

Inizierà così il processo di compilazione guidata del piano studi.

N.B. per evitare anomalie ed errori seguire il processo guidato,
NON avvalersi dei pulsanti avanti e indietro del browser.

Per tornare alla pagina precedente selezionare

Regola prec.

Per andare alla pagina successiva selezionare

Regola succ.

Il sistema percorrerà l'intero piano studi.

Nell'inserire gli esami obbligatori non bisogna esprimere preferenze, ma solo selezionare «regola succ.».


Nell'inserire esami a scelta è necessario esprimere una preferenza nel rispetto della regola per poter procedere alla regola successiva

Regola di Scelta - num.3 - Anno di Corso 2

Annualmente la Scuola offre uno o più insegnamenti (nell'a.a. 2018/19 Spagnolo, Francese e Tedesco), con relativo esame di accertamento della conoscenza acquisita. In alternativa gli studenti possono maturare i crediti presentando un'adeguata certificazione di una qualsiasi lingua dell'Unione Europea.

II anno Seconda Lingua - Scegli esattamente 1 Blocco tra i seguenti

Opzioni scegliibili dalla regola:

- 
- ☒ Seconda Lingua Straniera Francese (A56111) - [CFU: 3]
 - ☐ Seconda Lingua Straniera Spagnolo (A56221) - [CFU: 3]
 - ☐ Seconda Lingua Straniera Tedesco (A56331) - [CFU: 3]

Regola prec.

Regola succ.

Se non si rispetta la regola, il sistema non permette di andare al passaggio successivo.

Esempio: nell'immagine il sistema chiede di inserire 26 CFU, ma sono stati selezionati 32 CFU

Regola di Scelta - num.4 - Anno di Corso 3

III anno obbligatori - Scegli esattamente 26 CFU tra i seguenti esami

Opzioni scegliibili dalla regola:

- ☐ Diritto dell'Unione Europea (A01006) - [CFU: 6]
- ☒ Diritto Tributario (A84301) - [CFU: 6]
- ☒ Corporate Finance (A83152) - Life skills in action II (Tolerance to Stress) (A78644) - Public Economics (A78605) - Strategic management (A55705) - Tax Law (A86099) - [CFU: 26]
- ☐ Economia e gestione delle imprese (A78614) - Economia pubblica (A83501) - Life skills in action II (Tolerance to Stress) (A78644) - Strategia e Politica Aziendale (A88700) - [CFU: 20]

CFU Min: CFU Max:


Regola prec.

Regola succ.

Cliccando regola successiva compare il messaggio

Regola di Scelta - num.4 - Anno di Corso 3

Il numero di crediti selezionati non consente di rispettare la regola.

Se la regola non deve necessariamente essere compilata sarà disponibile anche un pulsante  che permette di passare alla pagina successiva.

ATTENZIONE

Alcune regole potrebbero essere collegate. E' il caso degli esami a scelta che possono essere inseriti su più anni accademici.

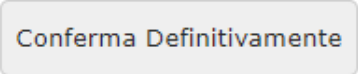
Volendo inserire gli esami tutti sullo stesso anno, nelle altre regole sarà necessario selezionare «salta la scelta».

Volendo inserire gli esami su più anni sarà necessario prestare attenzione a rispettare il totale dei CFU richiesto all'interno dello stesso gruppo di regole.

Terminata la compilazione del piano degli studi sarà possibile prendere visione delle scelte effettuate.

In caso di errore è possibile annullare il piano e ripetere l'operazione oppure tornare alla regola precedente per effettuare le correzioni del caso.

Se il piano è corretto deve essere **confermato due volte**.
Selezionare quindi  e successivamente cliccare su



Conferma Definitivamente

Apparirà un messaggio di conferma del buon esito della procedura

Conferma Piano

Il Piano Carriera è stato registrato.